

# 【すだちくんメール】 法人管理マニュアル

## 【一斉メール配信】 第 2 版

作 成 日	2015 年 12 月 7 日
最終更新日	2018 年 4 月 1 日

Ver	変更内容	改訂日
1	初版	H30.01.24
2	画像の差し替え、配置の変更	H30.04.01

## 目次

概要 .....	3
法人管理者の作業 .....	3
一斉メール送信の設定 .....	3
メールグループの設定 .....	5
一斉メールの作成、送信 .....	9
返信の確認 .....	11
その他の機能 .....	13
未送信の一斉メールを削除する .....	13
過去に送信したメールの内容を確認する .....	15
職員の作業 .....	17
コメントの入力(携帯電話を使用する) .....	17
コメントの入力(スマートフォンを使用する) .....	19
コメントの入力(パソコンを使用する) .....	21

## 概要

法人管理者は、メールを配信したい所属員を選択し、作成したグループ全体にメールの一斉配信が行うことができます。所属員は配信されたメールからコメントを登録することができ、法人管理者は、所属員が登録したコメントを一覧で確認することができます。

例えば、会議を行う対象所属員を選択して、案内メールを一斉配信し、コメントの内容から出欠を一覧で確認するなどといった運用が可能です。

## 法人管理者の作業

### 一斉メール送信の設定

すだちくんメールのサイト(<https://s.ourtokushima.jp/>)にアクセスして、管理者権限をもつ ID で[ログイン]します。  
[災害時情報共有システム]をクリックすると下記の表示になります。さらに、[平常時画面へ]をクリックし、平常時の災害時情報共有システムを表示します。

The screenshot shows a web application window titled "災害情報" (Disaster Information). Inside, there are two tabs: "災害の一覧" (Disaster List) and "災害の登録" (Disaster Registration). Below the tabs is a table with the following data:

災害名	開始/終了時刻	区分	
地震情報 2018-01-08 20:14	2018年01月08日 20時14分 開始	手動	本番

At the bottom right of the window, there is a button labeled "平常時画面へ" (Return to Normal Screen) which is highlighted with a red rectangle, and a "閉じる" (Close) button next to it.

E.メール・広報・安否の 3.企業一斉メールをクリックします。



下記の図のような企業一斉メールのグループの一覧を表示します。

TRANS MOD ver.3.2

管理者

【注意報】大雨、雷 神山村【注意報】雷 那賀町【注意報】雷 牟岐町【注意報】雷、強風、波浪 美波町【警報】大雨（土砂災害）、洪水

表示欄 連絡帳 電子記録

A.地区管理 B.業種・施設等管理 C.候補地管理 D.医療情報 E.メール・広報・安否 F.ユーザ管理 Z.その他

タスクリスト

1.メルマガ管理 2.お知らせメール管理 3.企業一斉メール 4.L-Alert 5.SNS 6.コミュニティメール 7.安否確認訓練 8.手動配信 9.連絡帳

最終更新日 平成29年11月21日 12時39分

最大化

削除		グループ名	登録件数	表示順
<input type="checkbox"/>	<a href="#">詳細</a> <a href="#">メール作成</a> <a href="#">登録者管理</a>	動作確認Chrome編集a	18	1
<input type="checkbox"/>	<a href="#">詳細</a> <a href="#">メール作成</a> <a href="#">登録者管理</a>	testFirefox編集b	16	2
<input type="checkbox"/>	<a href="#">詳細</a> <a href="#">メール作成</a> <a href="#">登録者管理</a>	testEdge編集c	0	3
<input type="checkbox"/>	<a href="#">詳細</a> <a href="#">メール作成</a> <a href="#">登録者管理</a>	企業一斉メール試験	15	4
<input type="checkbox"/>	<a href="#">詳細</a> <a href="#">メール作成</a> <a href="#">登録者管理</a>	企業一斉メールの即時連携テスト	12	5
<input type="checkbox"/>	<a href="#">詳細</a> <a href="#">メール作成</a> <a href="#">登録者管理</a>	テストIE編集d	1	6
<input type="checkbox"/>	<a href="#">詳細</a> <a href="#">メール作成</a> <a href="#">登録者管理</a>	新規Chrome	3	7
<input type="checkbox"/>	<a href="#">詳細</a> <a href="#">メール作成</a> <a href="#">登録者管理</a>	Chrome	0	

新規追加 保存

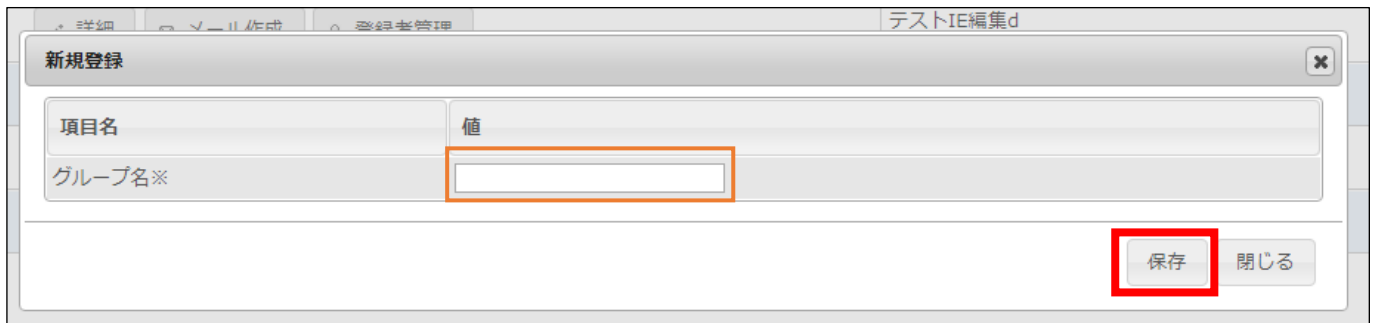
## メールグループの設定

1. 画面右下の[新規追加]をクリックし、メールグループの登録を開始します。



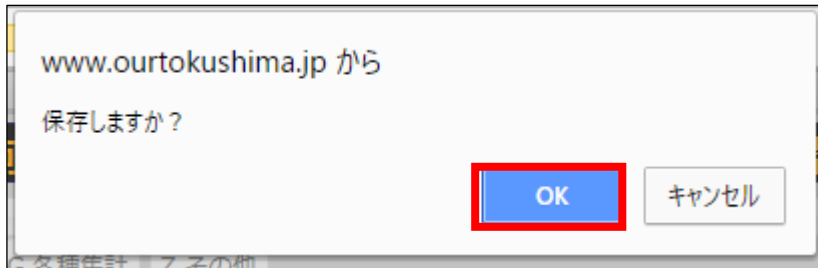
A screenshot of a web application interface. At the bottom right, there are two blue buttons: '新規追加' (New Add) and '保存' (Save). The '新規追加' button is highlighted with a red rectangular box.

2. 「グループ名」を設定し、[保存]をクリックします。



A screenshot of a '新規登録' (New Registration) dialog box. The dialog has a title bar with '新規登録' and a close button. Inside, there is a table with two columns: '項目名' (Item Name) and '値' (Value). The first row has 'グループ名※' (Group Name) in the '項目名' column and an empty text input field in the '値' column. The text input field is highlighted with an orange rectangular box. At the bottom right of the dialog, there are two buttons: '保存' (Save) and '閉じる' (Close). The '保存' button is highlighted with a red rectangular box.

3. 確認メッセージが表示されますので、「OK」をクリックします。



4. メールグループが登録されますので引き続き、[登録者管理]をクリックします。

TRANS MOO

【注意報】乾燥 吉野川市【注意報】乾燥 阿波市【注意報】乾燥 美馬市馬・美馬・穴吹【注意報】乾燥 美馬市木屋平【注意報】乾燥

1. メルマガ管理 2. お知らせメール管理 3. 企業一斉メール 4. L-Alert 5. SNS 6. コミュニティメール 7. 災害報道連絡 8. 手動配信 9. 連絡帳

最終更新日平成30年4月3日 10時43分 拡大化

グループ名	登録者数	操作
動作確認Chrome環境	13	12
testFirefox環境b	16	23
testEdge環境c	0	34
企業一斉メール試験	13	45
企業一斉メールの即時連携テスト	12	56
テストIE環境d	1	67
新規Chrome	3	78
test_0329	0	
test_0403	0	
test	2	
最初ユーザ0	13	
最初のユーザ02	13	
グループテスト	1	
グループテスト2	2	
テスト	0	

新規追加 保存

5. [新規追加]をクリックすると職員一覧が表示されますので、グループに追加したい職員にチェックを入れます。(同様に、グループから外したい職員はチェックを外します。)

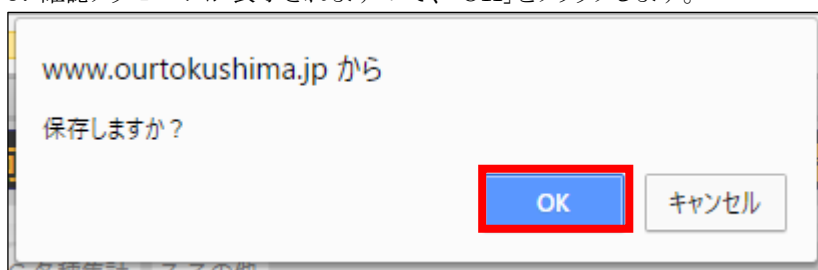
対象の職員に対して上記の作業を繰り返し、設定後、[保存]をクリックします。



登録	職員番号	氏名	所属
<input type="checkbox"/>	000011	徳島 市太郎	危機管理課
<input type="checkbox"/>	000012	徳島 市郎太郎	危機管理課
<input checked="" type="checkbox"/>	000022	徳島 花子	道路維持課
<input type="checkbox"/>		merckxgx7	
<input type="checkbox"/>		2b54mdge	

全選択 保存 閉じる

6. 確認メッセージが表示されますので、「OK」をクリックします。



www.ourtokushima.jp から

保存しますか？

OK キャンセル



7. 一覧に職員が追加されたことを確認してください。

TRANS MOD 管理者3

報】乾燥 上板町【注意報】乾燥 つるぎ町半田・貞光【注意報】乾燥 つるぎ町一字【注意報】乾燥 東みよし町【注意報】乾燥 徳島県で
検索
連絡帳
電子図書

クリックで開閉
A.地区管理
B.業務・施設等管理
C.候補地管理
D.施設情報
E.メール・伝呼・安否
F.ニューザ管理
G.各種集計
Z.その他
タスクリスト

1.メールマガ管理
2.お知らせメール管理
3.企業一斉メール
4.L-Alert
5.SMS
6.コミュニティメール
7.安否確認訓練
8.手動配信
9.連絡帳

最終更新日
平成30年3月8日 19時48分
記入化

	職員コード	氏名	所属コード	所属
<a href="#">詳細</a>		徳島県 企業大部	0013	とくしまゼロ作戦課

検索
新規追加

## 一斉メールの作成、送信

1. 登録したメールグループの[メール作成]をクリックします。

削除			グループ名	登録者数
<input type="checkbox"/>	<a href="#">詳細</a>	<a href="#">メール作成</a>	ファルコンメール	1
<input type="checkbox"/>	<a href="#">詳細</a>	<a href="#">メール作成</a>	ファルコンメールグループ	2
<input type="checkbox"/>	<a href="#">詳細</a>	<a href="#">メール作成</a>	oku	1

2. 過去のメールの一覧が表示されます。(送信実績がない場合は何も表示されません。)  
[新規追加]をクリックし、「作成日」「タイトル」「本文」「配信日時」を設定し、[配信]をクリックします。

TRANS MOD

県 昭門市【注意報】 乾燥 小松島市【注意報】 乾燥 阿南市【注意報】 乾燥 吉野川市【注意報】 乾燥 阿波市【注意報】 乾燥 美馬市【注意報】

クリックで開く

1.メールマガジン 2.お知らせメール 3.企業一斉メール 4.L-Alert 5.SNS 6.コミュニティメール 7.安全確認訓練 8.手動配信 9.連絡帳

最終更新日 平成30年3月29日 10時10分

削除 作成日 送信状態 送信日

新規登録

項目名 値

作成日※ 2018/04/12

タイトル※

※21文字以内として下さい。超えた場合は切り捨てとなります。また下記の文字も使用しないで下さい。

- ・機種依存文字（丸付き数字、半角カタカナなど）
- ・特殊文字（\$、@、&など）
- ・補助文字（旧漢字の 語、候、等、など）

本文※

配信日時

配信日時を指定せず即時に送信する

配信 閉じる

新規追加 保存

❗ 配信日時の設定について

日時を指定せずに、直ちに送信する場合は、「配信日時を指定せず即時に送信する」をクリックし、チェックを入れてください。

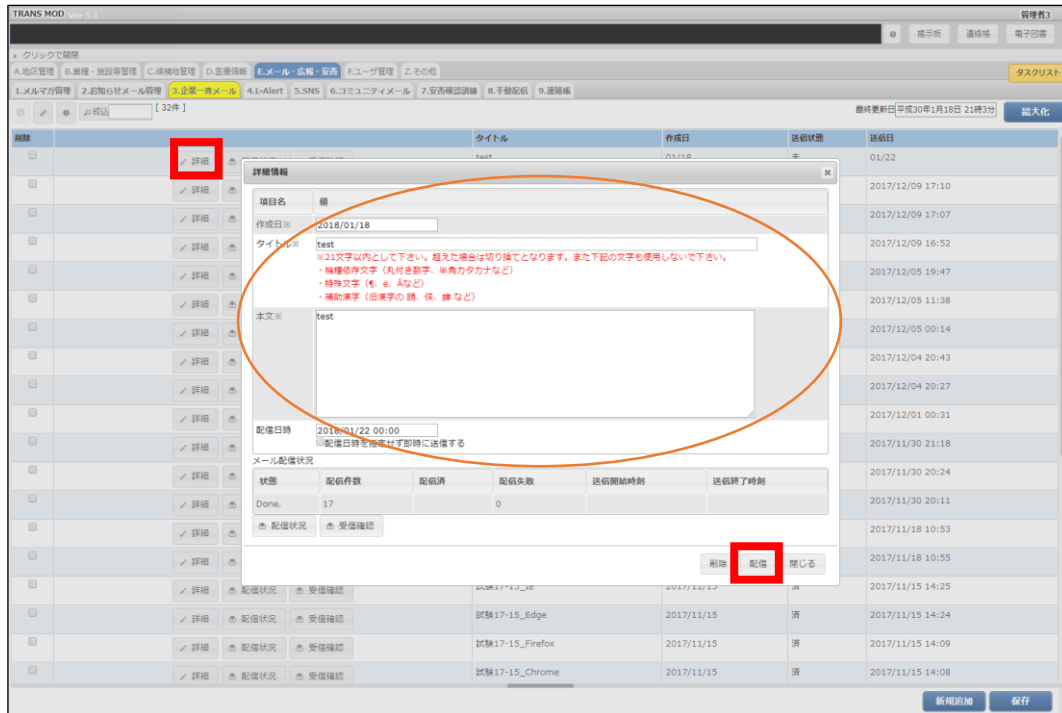
3. 確認メッセージが表示されますので、「OK」をクリックします。

www.ourtokushima.jp から

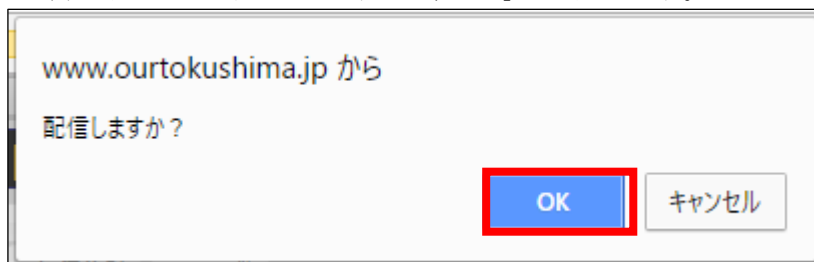
配信しますか？

OK キャンセル

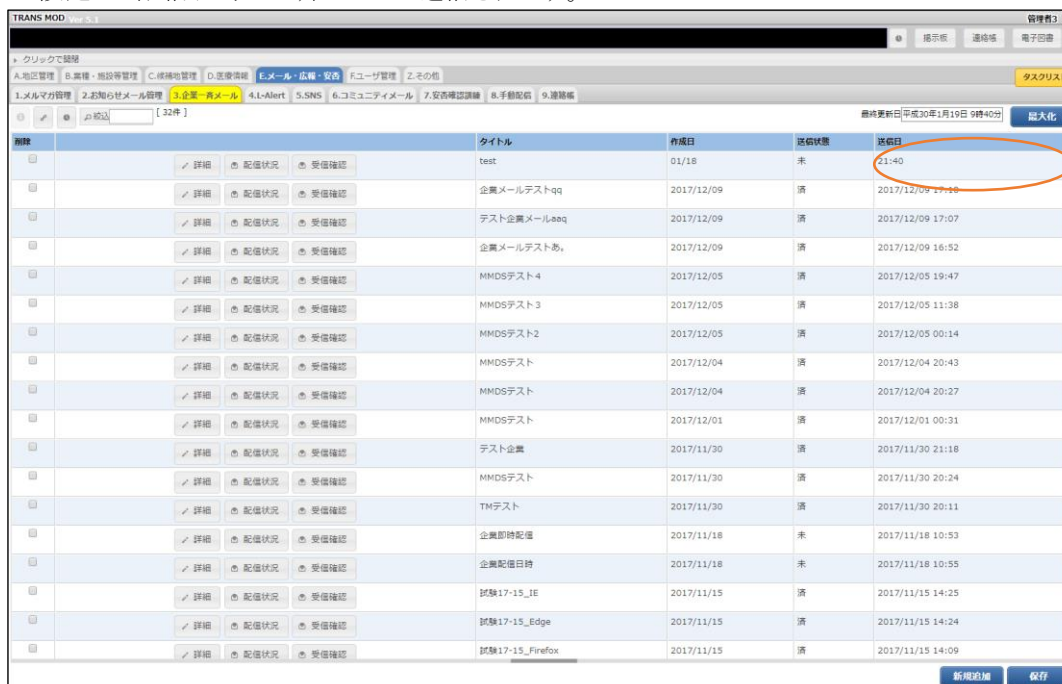
4. 未配信メールの本文などを修正したい場合は、[詳細]をクリックし、修正後に再度、配信処理を行ってください。



5. 確認メッセージが表示されますので、「OK」をクリックします。



6. 設定した配信日時に一斉メールが送信されます。



## 返信の確認

職員のコメントなどを確認します。

1. [メール作成]をクリックします。

The screenshot shows the 'TRANS MOD' interface. At the top, there's a navigation bar with tabs like 'A.地区管理', 'B.通報・施設等管理', 'C.経緯地管理', 'D.近隣情報', 'E.メール・広報・安否', 'F.ユーザ管理', and 'Z.その他'. The 'E.メール・広報・安否' tab is selected. Below it, there's a sub-menu with '1.メールマガ管理', '2.お知らせメール管理', '3.企業一斉メール', '4.L-Alert', '5.SNS', '6.コミュニティメール', '7.安否確認訓練', '8.手動配信', and '9.連絡帳'. The '3.企業一斉メール' option is highlighted. The main area displays a table of groups with columns: 'グループ名', '登録人数', and '表示順'. The first row is '動作確認Chrome編成a' with 18 members. The 'メール作成' button in the first row is highlighted with a red box.

グループ名	登録人数	表示順
動作確認Chrome編成a	18	12
testFirefox編成b	16	23
testEdge編成c	0	34
企業一斉メール試験	15	45
企業一斉メールの即時連携テスト	12	56
テストIE編成d	1	67
新規Chrome	3	78
Chrome	0	
test	0	

2. 確認したいメールの[受信確認]をクリックします。

The screenshot shows the 'TRANS MOD' interface with the '受信確認' button highlighted in red in the first row of the email management table. The table has columns: 'タイトル', '作成日', '送信状態', and '受信日'. The first row is '企業メールテストqq' with a creation date of 2017/12/09 and a status of '済' (Completed).

タイトル	作成日	送信状態	受信日
企業メールテストqq	2017/12/09	済	2017/12/09 17:10
テスト企業メールaaq	2017/12/09	済	2017/12/09 17:07
企業メールテストあ。	2017/12/09	済	2017/12/09 16:52
MMD5テスト4	2017/12/05	済	2017/12/05 19:47
MMD5テスト3	2017/12/05	済	2017/12/05 11:38
MMD5テスト2	2017/12/05	済	2017/12/05 00:14
MMD5テスト	2017/12/04	済	2017/12/04 20:43
MMD5テスト	2017/12/04	済	2017/12/04 20:27
MMD5テスト	2017/12/01	済	2017/12/01 00:31
テスト企業	2017/11/30	済	2017/11/30 21:18
MMD5テスト	2017/11/30	済	2017/11/30 20:24
TMテスト	2017/11/30	済	2017/11/30 20:11
企業即時配信	2017/11/18	未	2017/11/18 10:53
企業配信日時	2017/11/18	未	2017/11/18 10:55
試験17-15_IE	2017/11/15	済	2017/11/15 14:25
試験17-15_Edge	2017/11/15	済	2017/11/15 14:24
試験17-15_Firefox	2017/11/15	済	2017/11/15 14:09
試験17-15_Chrome	2017/11/15	済	2017/11/15 14:08

## 【一斉メール送信】

3. 開封状態などが表示されます。「最終閲覧日時」が空白の場合は、メールを確認していません。  
コメントが登録されると、コメント欄に内容が反映されます。

TRANS MOD
徳島 市太郎

徳島市【注意報】強風, 波浪 鳴門市【注意報】強風, 波浪 小松島市【注意報】強風, 波浪

1
掲示板
連絡帳
電子図書

クリックで開閉

A.地区管理
B.業種・施設等管理
C.候補地管理
E.メール・広報・安否
F.ユーザ管理
Z.その他
タスクリスト

3.企業一斉メール
4.L-Alert
5.SNS
6.コミュニティメール
7.安否確認訓練
8.手動配信
9.連絡帳

絞り込み
[ 3件 ]
最終更新日 平成30年5月19日 18時2分
最大化

	職員番号	氏名	所属	最終閲覧日時	コメント
	000011	徳島 市太郎	危機管理監 >> 危機管理課	18:02	届きました。
	000012	徳島 市郎太郎	危機管理監 >> 危機管理課		
	000022	徳島 花子	土木部 >> 道路維持課		

## その他の機能

## 未送信の一斉メールを削除する

1. 削除したいメールグループの[メール作成]をクリックします。

TRANS MOD

情報 徳島市【注意報】大雨、雷、強風、波浪 明門市【注意報】大雨、雷、強風、波浪、洪水 小松島市【注意報】大雨、雷、強風、波浪、洪水

クリックで開く

A.地区管理 B.業務・施設等管理 C.候補地管理 D.災害情報 E.メール・伝播・安否 F.ユーザ管理 Z.その他

1.メールマガ管理 2.お知らせメール管理 3.企業一斉メール 4.L-Alert 5.SNS 6.コミュニティメール 7.安否確認訓練 8.手動配信 9.連絡帳

最終更新日 平成30年1月18日 18時53分

削除	詳細	メール作成	登録者管理	グループ名	登録者数	再送信
<input type="checkbox"/>	<input type="checkbox"/>	<input type="checkbox"/>	<input type="checkbox"/>	動作確認Chrome編a	18	12
<input type="checkbox"/>	<input type="checkbox"/>	<input type="checkbox"/>	<input type="checkbox"/>	testFirefox編a	16	23
<input type="checkbox"/>	<input type="checkbox"/>	<input type="checkbox"/>	<input type="checkbox"/>	testEdge編a	0	34
<input type="checkbox"/>	<input type="checkbox"/>	<input type="checkbox"/>	<input type="checkbox"/>	企業一斉メール試験	15	45
<input type="checkbox"/>	<input type="checkbox"/>	<input type="checkbox"/>	<input type="checkbox"/>	企業一斉メールの即時連携テスト	12	56
<input type="checkbox"/>	<input type="checkbox"/>	<input type="checkbox"/>	<input type="checkbox"/>	テストIE編a	1	67
<input type="checkbox"/>	<input type="checkbox"/>	<input type="checkbox"/>	<input type="checkbox"/>	新規Chrome	3	78
<input type="checkbox"/>	<input type="checkbox"/>	<input type="checkbox"/>	<input type="checkbox"/>	Chrome	0	
<input type="checkbox"/>	<input type="checkbox"/>	<input type="checkbox"/>	<input type="checkbox"/>	test	0	

新規追加 保存

2. 削除したいメールの[詳細]をクリックします。

TRANS MOD

情報 大雨(土砂災害、浸水害)、洪水【注意報】雷、強風、波浪 吉野川市【注意報】雷 阿波市【注意報】雷 美馬市【注意報】雷 美馬市・穴吹【注意報】雷

クリックで開く

A.地区管理 B.業務・施設等管理 C.候補地管理 D.災害情報 E.メール・伝播・安否 F.ユーザ管理 Z.その他

1.メールマガ管理 2.お知らせメール管理 3.企業一斉メール 4.L-Alert 5.SNS 6.コミュニティメール 7.安否確認訓練 8.手動配信 9.連絡帳

最終更新日 平成30年1月19日 10時14分

削除	詳細	配信状況	受信確認	タイトル	作成日	送信状態	送信日
<input type="checkbox"/>	<input type="checkbox"/>	<input type="checkbox"/>	<input type="checkbox"/>	test	01/19	未	01/22
<input type="checkbox"/>	<input type="checkbox"/>	<input type="checkbox"/>	<input type="checkbox"/>	企業メールテストqq	2017/12/09	済	2017/12/09 17:10
<input type="checkbox"/>	<input type="checkbox"/>	<input type="checkbox"/>	<input type="checkbox"/>	テスト企業メールaaq	2017/12/09	済	2017/12/09 17:07
<input type="checkbox"/>	<input type="checkbox"/>	<input type="checkbox"/>	<input type="checkbox"/>	企業メールテストa	2017/12/09	済	2017/12/09 16:52
<input type="checkbox"/>	<input type="checkbox"/>	<input type="checkbox"/>	<input type="checkbox"/>	MMDSテスト4	2017/12/05	済	2017/12/05 19:47
<input type="checkbox"/>	<input type="checkbox"/>	<input type="checkbox"/>	<input type="checkbox"/>	MMDSテスト3	2017/12/05	済	2017/12/05 11:38
<input type="checkbox"/>	<input type="checkbox"/>	<input type="checkbox"/>	<input type="checkbox"/>	MMDSテスト2	2017/12/05	済	2017/12/05 00:14
<input type="checkbox"/>	<input type="checkbox"/>	<input type="checkbox"/>	<input type="checkbox"/>	MMDSテスト	2017/12/04	済	2017/12/04 20:43
<input type="checkbox"/>	<input type="checkbox"/>	<input type="checkbox"/>	<input type="checkbox"/>	MMDSテスト	2017/12/04	済	2017/12/04 20:27
<input type="checkbox"/>	<input type="checkbox"/>	<input type="checkbox"/>	<input type="checkbox"/>	MMDSテスト	2017/12/01	済	2017/12/01 00:31
<input type="checkbox"/>	<input type="checkbox"/>	<input type="checkbox"/>	<input type="checkbox"/>	テスト企業	2017/11/30	済	2017/11/30 21:18
<input type="checkbox"/>	<input type="checkbox"/>	<input type="checkbox"/>	<input type="checkbox"/>	MMDSテスト	2017/11/30	済	2017/11/30 20:24
<input type="checkbox"/>	<input type="checkbox"/>	<input type="checkbox"/>	<input type="checkbox"/>	TMテスト	2017/11/30	済	2017/11/30 20:11
<input type="checkbox"/>	<input type="checkbox"/>	<input type="checkbox"/>	<input type="checkbox"/>	企業即時配信	2017/11/18	未	2017/11/18 10:53
<input type="checkbox"/>	<input type="checkbox"/>	<input type="checkbox"/>	<input type="checkbox"/>	企業配信日時	2017/11/18	未	2017/11/18 10:55
<input type="checkbox"/>	<input type="checkbox"/>	<input type="checkbox"/>	<input type="checkbox"/>	試験17-15_IE	2017/11/15	済	2017/11/15 14:25
<input type="checkbox"/>	<input type="checkbox"/>	<input type="checkbox"/>	<input type="checkbox"/>	試験17-15_Edge	2017/11/15	済	2017/11/15 14:24
<input type="checkbox"/>	<input type="checkbox"/>	<input type="checkbox"/>	<input type="checkbox"/>	試験17-15_Firefox	2017/11/15	済	2017/11/15 14:09
<input type="checkbox"/>	<input type="checkbox"/>	<input type="checkbox"/>	<input type="checkbox"/>	試験17-15_Chrome	2017/11/15	済	2017/11/15 14:08

新規追加 保存

3. [削除]をクリックします。

The screenshot shows the TRANS MOD web application interface. At the top, there are navigation tabs for various functions like 'メール・伝言・安否' (Email, Message, Safety). Below this is a table listing emails with columns for '削除' (Delete), 'タイトル' (Title), '作成日' (Creation Date), '送信状態' (Delivery Status), and '送信日' (Delivery Date). A modal window is open, displaying the details of a selected email. The modal includes fields for '項目名' (Item Name), '作成日' (Creation Date), 'タイトル' (Title), and '本文' (Body). It also shows the '配信日時' (Distribution Date and Time) and a table of 'メール配信状況' (Email Distribution Status) with columns for '状態' (Status), '配信件数' (Number of Distributed Items), '配信済' (Distributed), '配信失敗' (Distribution Failed), '送信開始時刻' (Start Time), and '送信終了時刻' (End Time). The '削除' (Delete) button is highlighted with a red box.

4. 確認メッセージが表示されます。

The screenshot shows a confirmation message dialog box. The text inside the dialog reads: 'www.ourtokushima.jp から' (From www.ourtokushima.jp) and '削除しますか？' (Do you want to delete?). At the bottom of the dialog, there are two buttons: 'OK' and 'キャンセル' (Cancel). The 'OK' button is highlighted with a red box.

5. [OK]をクリックすると、一覧から削除されます。

## 過去に送信したメールの内容を確認する

以前送信したメールの本文などを確認する際に使用します。

- 確認したいメールグループの[メール作成]をクリックします。

TRANS MOD Ver 5.1

自県気象警報・注意報 徳島市【注意報】大雨、雷、強風、波浪 鳴門市【注意報】大雨、雷、強風、波浪、洪水 小松島市【注意報】大雨、雷、強風、波浪

クリックで開く

A.地区管理 B.業務・施設等管理 C.候補地管理 D.医療情報 E.メール・広報・安否 F.ユーザ管理 Z.その他

1.メールマガ管理 2.お知らせメール管理 3.企業一斉メール 4.L-Alert 5.SNS 6.コミュニティメール 7.安否確認訓練 8.手動配信 9.連絡帳

最終更新日(平成30年1月18日 18時53分) 拡大化

選択	詳細	メール作成	登録者管理	グループ名	登録人数	表示順	#
<input type="checkbox"/>	<input type="checkbox"/>	<input type="checkbox"/>	<input type="checkbox"/>	動作確認Chrome編集a	18		12
<input type="checkbox"/>	<input type="checkbox"/>	<input type="checkbox"/>	<input type="checkbox"/>	testFirefox編集b	16		23
<input type="checkbox"/>	<input type="checkbox"/>	<input type="checkbox"/>	<input type="checkbox"/>	testEdge編集c	0		34
<input type="checkbox"/>	<input type="checkbox"/>	<input type="checkbox"/>	<input type="checkbox"/>	企業一斉メール試験	15		45
<input type="checkbox"/>	<input type="checkbox"/>	<input type="checkbox"/>	<input type="checkbox"/>	企業一斉メールの即時連携テスト	12		56
<input type="checkbox"/>	<input type="checkbox"/>	<input type="checkbox"/>	<input type="checkbox"/>	テストIE編集d	1		67
<input type="checkbox"/>	<input type="checkbox"/>	<input type="checkbox"/>	<input type="checkbox"/>	新規Chrome	3		78
<input type="checkbox"/>	<input type="checkbox"/>	<input type="checkbox"/>	<input type="checkbox"/>	Chrome	0		
<input type="checkbox"/>	<input type="checkbox"/>	<input type="checkbox"/>	<input type="checkbox"/>	test	0		

新規追加 保存

- 確認したいメールの[詳細]をクリックします。

TRANS MOD Ver 5.1

してください。

クリックで開く

A.地区管理 B.業務・施設等管理 C.候補地管理 D.医療情報 E.メール・広報・安否 F.ユーザ管理 Z.その他

1.メールマガ管理 2.お知らせメール管理 3.企業一斉メール 4.L-Alert 5.SNS 6.コミュニティメール 7.安否確認訓練 8.手動配信 9.連絡帳

最終更新日(平成30年1月19日 10時14分) 拡大化

選択	詳細	配信状況	受信確認	タイトル	作成日	送信状態	送信日
<input type="checkbox"/>	<input type="checkbox"/>	<input type="checkbox"/>	<input type="checkbox"/>	企業メールテストqq	2017/12/09	済	2017/12/09 17:10
<input type="checkbox"/>	<input type="checkbox"/>	<input type="checkbox"/>	<input type="checkbox"/>	テスト企業メールaaq	2017/12/09	済	2017/12/09 17:07
<input type="checkbox"/>	<input type="checkbox"/>	<input type="checkbox"/>	<input type="checkbox"/>	企業メールテストあ。	2017/12/09	済	2017/12/09 16:52
<input type="checkbox"/>	<input type="checkbox"/>	<input type="checkbox"/>	<input type="checkbox"/>	MMD5テスト4	2017/12/05	済	2017/12/05 19:47
<input type="checkbox"/>	<input type="checkbox"/>	<input type="checkbox"/>	<input type="checkbox"/>	MMD5テスト3	2017/12/05	済	2017/12/05 11:38
<input type="checkbox"/>	<input type="checkbox"/>	<input type="checkbox"/>	<input type="checkbox"/>	MMD5テスト2	2017/12/05	済	2017/12/05 00:14
<input type="checkbox"/>	<input type="checkbox"/>	<input type="checkbox"/>	<input type="checkbox"/>	MMD5テスト	2017/12/04	済	2017/12/04 20:43
<input type="checkbox"/>	<input type="checkbox"/>	<input type="checkbox"/>	<input type="checkbox"/>	MMD5テスト	2017/12/04	済	2017/12/04 20:27
<input type="checkbox"/>	<input type="checkbox"/>	<input type="checkbox"/>	<input type="checkbox"/>	MMD5テスト	2017/12/01	済	2017/12/01 00:31
<input type="checkbox"/>	<input type="checkbox"/>	<input type="checkbox"/>	<input type="checkbox"/>	テスト企業	2017/11/30	済	2017/11/30 21:18
<input type="checkbox"/>	<input type="checkbox"/>	<input type="checkbox"/>	<input type="checkbox"/>	MMD5テスト	2017/11/30	済	2017/11/30 20:24
<input type="checkbox"/>	<input type="checkbox"/>	<input type="checkbox"/>	<input type="checkbox"/>	TMテスト	2017/11/30	済	2017/11/30 20:11
<input type="checkbox"/>	<input type="checkbox"/>	<input type="checkbox"/>	<input type="checkbox"/>	企業即時配信	2017/11/18	未	2017/11/18 10:53
<input type="checkbox"/>	<input type="checkbox"/>	<input type="checkbox"/>	<input type="checkbox"/>	企業配信日時	2017/11/18	未	2017/11/18 10:55
<input type="checkbox"/>	<input type="checkbox"/>	<input type="checkbox"/>	<input type="checkbox"/>	試験17-15_IE	2017/11/15	済	2017/11/15 14:25
<input type="checkbox"/>	<input type="checkbox"/>	<input type="checkbox"/>	<input type="checkbox"/>	試験17-15_Edge	2017/11/15	済	2017/11/15 14:24
<input type="checkbox"/>	<input type="checkbox"/>	<input type="checkbox"/>	<input type="checkbox"/>	試験17-15_Firefox	2017/11/15	済	2017/11/15 14:09
<input type="checkbox"/>	<input type="checkbox"/>	<input type="checkbox"/>	<input type="checkbox"/>	試験17-15_Chrome	2017/11/15	済	2017/11/15 14:08

新規追加 保存



3. 送信したメールの内容が確認できます。元の画面に戻る場合は、[閉じる]をクリックしてください。

詳細情報

項目名	値
タイトル:	企業メールテストqq
作成日:	2017-12-09
送信状態:	済
送信日:	2017-12-09 17:10

メール配信状況

状態	配信件数	配信済	配信失敗	送信開始時刻	送信終了時刻
Done.	5	3	2	2017-12-09 17:10	2017-12-09 17:10
Done.	5	5	0	2017-12-09 17:10	2017-12-09 17:10
Done.	10		0		
Done.	10		0		

📧 配信状況

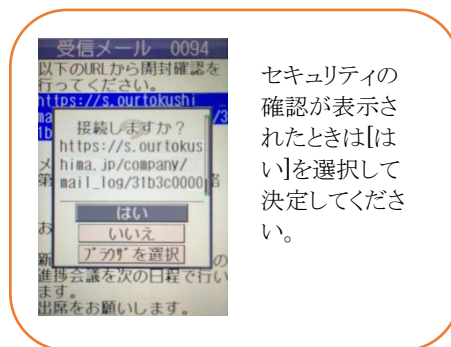
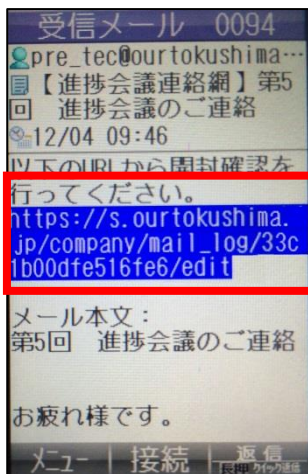
📧 受信確認

閉じる

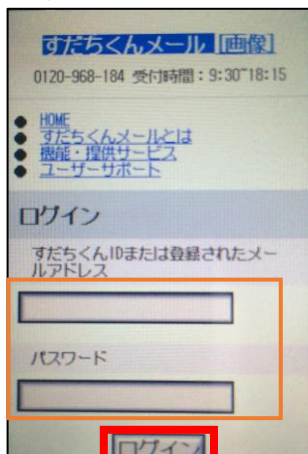
## 職員の作業

### コメントの入力(携帯電話を使用する)

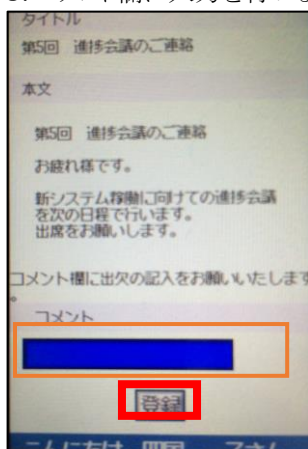
1. メールを受信します。メール本文にあるリンクを選択して決定します。



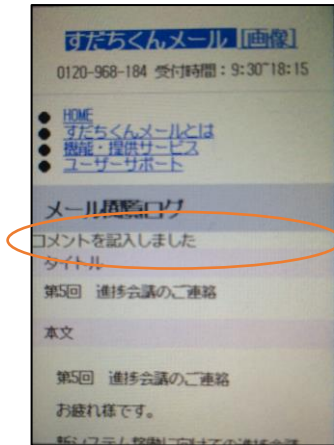
2. すだちくんメールログイン画面が表示されます。  
すだちくん ID もしくはメールアドレスをパスワードでログインします。



3. コメント欄に入力を行います。入力できたら[登録]を選択して決定します。



4. 確認画面が表示されると終了です。



## コメントの入力(スマートフォンを使用する)

1. メールを受信します。  
メール本文にあるリンクをクリックします。



2. すだちくんメールログイン画面が表示されます。  
すだちくん ID もしくはメールアドレスとパスワードでログインします。

A screenshot of the Sdachikun Mail login screen. The login form is highlighted with a red box. The form includes fields for 'すだちくんIDまたは登録されたメールアドレス' (Sdachikun ID or registered email address) and 'パスワード' (Password). There is a checkbox for 'ログイン状態を保持する' (Keep login state) and a 'ログイン' (Login) button. Below the login form are links for '新規登録' (New Registration) and 'ログイン' (Login).

3. コメント欄に入力を行います。入力が完了したら[登録]をクリックします。

HOME > 企業 > メール閲覧ログ
メール閲覧ログ
あなたのメール開封を確認しました。
タイトル
企業一斉メールテスト
本文
メールテスト 本番環境から。
コメント
<input type="text"/>
<input type="button" value="登録"/>
こんにちは、とくしま 太郎さん

4. 確認画面が表示されると終了です。

メール閲覧ログ
コメントを記入しました
タイトル
企業一斉メールテスト
本文
メールテスト 本番環境から。
コメント
テスト
<a href="#">修正する</a>
こんにちは、とくしま 太郎さん
すだちくんメール

## コメントの入力(パソコンを使用する)

1. メールを受信します。  
メール本文にあるリンクをクリックします。

【進捗会議連絡網】第3回 進捗会議のご連絡  
ftec@ourtokushima.jp (ftec@ourtokushima.jp) アドレス帳に追加  
宛先: 事務局 様

以下のURLから開封確認を行ってください。  
[https://s.ourtokushima.jp/company/mail\\_log/459d20f8f559f604/edit](https://s.ourtokushima.jp/company/mail_log/459d20f8f559f604/edit)

メール本文:  
お疲れ様です。

新システム稼働に向けての進捗会議を次の日程で行います。

2. すだちくんメールログイン画面が表示されます。  
すだちくん ID もしくはメールアドレスとパスワードでログインします。

徳島県災害時の安否確認サービス  
 **すだちくんメール** 0120-968-184 受付時間

HOME	すだちくんメールとは	機能・提供サービス	ユーザーサ
------	------------	-----------	-------

HOME > ログイン

### ログイン

すだちくんIDまたは登録されたメールアドレス	<input type="text"/>	<b>新規登録</b>
パスワード	<input type="password"/>	
<b>ログイン</b>		<b>ログイン</b>
<a href="#">旧すだちくんへログインする</a>		<ul style="list-style-type: none"><li>パスワードを忘れた方</li><li>会員登録すると利用できるサ</li></ul>

3. コメント欄に入力を行います。入力完了したら[登録]をクリックします。



徳島県災害時の安否確認サービス  
**すだちくんメール**

0120-968-184 受付時間

HOMEすだちくんメールとは機能・提供サービスユーザーサ

HOME > 企業 > メール閲覧ログ

メール閲覧ログ

あなたのメール開封を確認しました。

タイトル

第4回 進捗会議のご連絡

本文

お疲れ様です。  
新システム稼働に向けての進捗会議を次の日程で行います。  
出席をお願いします。

コメント欄に出欠の記入をお願いいたします。

コメント

登録

こんにちは、徳島 太郎さ

- 安否情報等入力・確認
- 未登録者安否入力
- グループ設定
- ユーザー情報
- お知らせメールの設定
- 企業情報
- 退会

ログアウト

4. 確認画面が表示されると終了です。



徳島県災害時の安否確認サービス  
**すだちくんメール**

0120-968-184 受付時間

HOMEすだちくんメールとは機能・提供サービスユーザーサ

HOME > 企業 > メール閲覧ログ

メール閲覧ログ

コメントを記入しました

タイトル

第4回 進捗会議のご連絡

本文

お疲れ様です。  
新システム稼働に向けての進捗会議を次の日程で行います。  
出席をお願いします。

コメント

未定

修正する

こんにちは、徳島 太郎さ

- 安否情報等入力・確認
- 未登録者安否入力
- グループ設定
- ユーザー情報
- お知らせメールの設定
- 企業情報
- 退会

ログアウト